


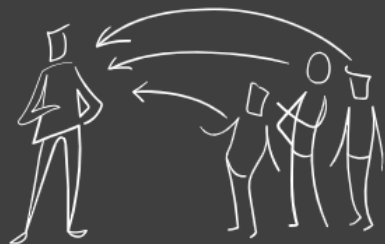
# Feedback-Tool

## Baden-Württemberg



Anlegen einer  
Befragung im  
Feedback-Tool

## Feedback-Tool Baden-Württemberg



## Feedback kinderleicht und neu gedacht

Das Feedback-Tool für

- Lehrkräfte
- Schulleitungen
- Lehrbeauftragte an Seminaren.

Befragungen zum  
Unterricht

Befragungen zum  
Schulleitungshandeln

Befragungen an  
Seminaren

Registrieren

Eine Befragung erstellen

An einer Befragung  
teilnehmen

Im Feedback-Tool registrieren,  
um unsere Angebote zu nutzen

Mit den eigenen Zugangsdaten  
eine Befragung erstellen

Mit einem Zugangscode an einer  
Befragung teilnehmen

Melden Sie sich mit  
Ihren Zugangsdaten in  
Ihrem geschützten  
Bereich an.

## Übersicht

Herzlich Willkommen in Ihrem geschützten Bereich des Befragungsportals.

**Neue Befragung selbst anlegen**

**Laufende Befragung einsehen, abschließen und auswerten lassen**

**Ergebnisse abgeschlossener Befragungen einsehen**

Zum Anlegen einer Unterrichtsbefragung an einer allgemeinbildenden Schule wählen Sie den Button „Neue Befragung anlegen“

### Das könnte Sie auch interessieren:

#### Modul Schulmanagement

Nehmen Sie an Ihrer Schule Leitungsfunktionen wahr, so könnte das neue Modul Schulmanagement für Sie von Interesse sein.

Inhalte freischalten

#### Modul Seminare

Nehmen Sie die Funktion einer/eines Seminarlehrbeauftragten wahr, so könnte das neue Modul für Seminare für Sie von Interesse sein.

Inhalte freischalten

#### Modul Berufliche Schulen

Sind Sie Lehrkraft an einer Beruflichen Schule, so könnte das neue Modul für Sie von Interesse sein.

Inhalte freischalten

Falls Sie eine Befragung zum Schulmanagement, an einem Seminar oder einer Beruflichen Schule durchführen möchten, schalten Sie sich das entsprechende Modul hier frei.

## Neue Befragung anlegen

### 1 Anrede

### 2 Klasse

### 3 Fragebogen

### 4 Fragen Benutzer

### 5 Design

### 6 Bestätigung

### Anrede der Befragung festlegen

Im Folgenden können Sie auswählen, welche Anrede im Rahmen der Befragung genutzt werden soll. Die Items können für ihre Schüler/-innen entweder persönlich ("Herr Meier spricht laut und deutlich.") oder unpersönlich ("Deine Lehrerin/dein Lehrer spricht laut und deutlich.") formuliert werden. Für eine persönliche Anrede ist es notwendig, im Folgenden Ihren Namen anzugeben.

Anrede \*

Bitte auswählen ▼

Bitte auswählen

Frau

Herr

Lehrkraft

Name

#### Vorschau

#### Liebe Schülerin! Lieber Schüler!

Deine Lehrerin/dein Lehrer möchte mit dieser Befragung erfahren, wie bestimmte Aspekte des Unterrichts wahrgenommen werden.

Die Befragung ist anonym, das heißt ohne Namen. Auch deine Lehrerin/dein Lehrer wird Ihre Antworten nicht sehen. Deine Lehrerin/dein Lehrer bekommt aber eine Rückmeldung über die Ergebnisse der ganzen Klasse bzw. der Lerngruppe.

Im ersten Schritt wählen Sie aus, welche Anrede im Rahmen der Befragung genutzt werden soll. Die Items können für ihre Schüler/-innen entweder persönlich ("Herr Meier spricht laut und deutlich.") oder unpersönlich ("Deine Lehrerin/dein Lehrer/deine Lehrkraft spricht laut und deutlich.") formuliert werden. Für eine persönliche Anrede ist es notwendig, im Folgenden Ihren Namen anzugeben.

# Neue Befragung anlegen

1 Anrede

2 Klasse

3 Fragebogen

4 Fragen Benutzer

5 Bestätigung

## Rahmendaten der Befragung festlegen

Zunächst bitten wir Sie, die Klasse (Kurs), die Sie befragen möchten, zu beschreiben. Füllen Sie hierzu folgende Felder aus.  
Alle Felder sind Pflichtfelder.

Bezeichnung der Klasse (Kurs) \*

Damit Sie Ihre Ergebnisse später besser identifizieren können, geben Sie jeder Befragung eine eindeutige Bezeichnung.

Schulart \*

Bitte auswählen

Fach \*

Bitte auswählen

### Durchführung der Onlinebefragung

- ☒ Verteilung der Zugangsdaten (TAN) über Ausdrucke im Unterricht <sup>1</sup>
- ☐ Versendung der Zugangsdaten (TAN) via E-Mail <sup>2</sup>
- ☐ Verteilung der Zugangsdaten über Gruppentan <sup>3</sup>

Anzahl der Schüler/-innen \*

An einer Befragung müssen mindestens 5 Schüler/-innen teilnehmen. Der maximale Umfang einer Befragung umfasst

Weiter

Die Klassenbezeichnung kann frei gewählt werden.

Wählen Sie die Schulart aus, in welcher Sie die Befragung durchführen wollen.

Die Auswahl des Fachs steuert das Angebot fachspezifischer Bausteine.

Wählen Sie ein TAN-Verfahren aus (s. nächste Seite).

Damit eine Befragung angelegt werden kann, muss mindestens die Zahl 5 eingetragen werden!

### Durchführung der Onlinebefragung

- ☒ Verteilung der Zugangsdaten (TAN) über Ausdrucke im Unterricht <sup>1</sup>
- ☐ Versendung der Zugangsdaten (TAN) via E-Mail <sup>2</sup>
- ☐ Verteilung der Zugangsdaten über Gruppentan <sup>3</sup>

Bei dieser Variante wird eine pdf-Datei zum Ausdrucken erstellt. Die Teilnehmenden erhalten je ein Kärtchen mit QR-Code und TAN für einen persönlichen Zugang zur Onlinebefragung aus. Sie als Lehrkraft nutzen die Lehrer-TAN (nur bei Fragebögen mit Selbsteinschätzung) und füllen am Computer Ihre Selbsteinschätzung aus. Grundsätzlich ist die Onlinebefragung auch von zu Hause aus möglich.

Bei dieser Variante werden die Zugangsdaten (TAN) vom System an von Ihnen angegebene E-Mail-Adressen verschickt. Die Empfänger können die Befragung dann in einer selbst gewählten Umgebung beantworten.

Bei dieser Variante wird pdf-Datei zum Ausdrucken erstellt. Der Ausdruck enthält einen QR-Code und den direkten Link zur Teilnahme der Gruppenbefragung. Sie als Lehrkraft nutzen die Lehrer-TAN (nur bei Fragebögen mit Selbsteinschätzung) und füllen Ihre Selbsteinschätzung aus.

1 Anrede

2 Klasse

3 Fragebogen

4 Fragen Benutzer

5 Design

6 Bestätigung

## Fragebogen

Stellen Sie jetzt den Fragebogen zusammen, mit dem Sie Ihre Klasse (Lerngruppe) befragen möchten.

Sie können komplette Fragebögen auswählen (Checkbox vor dem Fragebogen) oder einzelne Bausteine (Erweiterungspfeil nach dem Fragebogen).

Sie können die Bausteine aus unterschiedlichen Fragebögen miteinander kombinieren und so zusammenstellen. Dieser kann nach Beendigung der Befragung auch dupliziert und geteilt werden.

- Stellen Sie Ihren Fragebogen zusammen. Sie können einzelne Bausteine aus- oder abwählen.

### Fragebogen Jahrgang 5 - 13

Unterrichtsqualität - Moderne Fremdsprachen




Unterrichtsqualität

☒ Allgemeiner Fragebogen zur Unterrichtsqualität Sekundarstufe (3/14)



Eine Vorschau der im Fragebogen enthaltenen Fragen finden Sie hier:

#### Vorschau Fragebogen

##### Strukturierte Klassenführung

- ☒ Monitoring (4 Items, mit Selbsteinschätzung) 
- ☐ Regelklarheit (4 Items, mit Selbsteinschätzung) 
- ☒ Strukturiertheit (5 Items, mit Selbsteinschätzung) 

##### Konstruktive Unterstützung

- ☒ Umgang mit Fehlern (5 Items, mit Selbsteinschätzung) 
- ☐ Motivierung (4 Items, mit Selbsteinschätzung) 

- Über diese Schaltfläche erhalten Sie eine Vorschau auf die Fragen des Bausteins.
- Es ist nicht möglich, einzelne Fragen aus den Bausteinen abzuwählen.





- 2 Fragebogen
- 3 Fragebogen
- 4 Fragen Benutzer
- 5 Design
- 6 Bestätigung

Sie können komplette Fragebogen auswählen (Checkbox vor dem Fragebogen) oder einzelne Bausteine ansehen und auswählen (Erweiterungspfeil nach dem Fragebogen).

Sie können die Bausteine aus unterschiedlichen Fragebögen miteinander kombinieren und somit einen individuellen Fragebogen zusammenstellen. Dieser kann nach Beendigung der Befragung auch dupliziert und geteilt werden.

## Fragebogen Jahrgang 5 - 13

### Unterrichtsqualität - Moderne Fremdsprachen

- ☐ Allgemeine Bausteine - Moderne Fremdsprachen (0/6)
- ☐ Fragebogen-Baustein Englisch (0/2) 
- ☐ Fragebogen-Baustein Französisch (0/2) 
- ☐ Fragebogen-Baustein Italienisch (0/2) 
- ☒ Fragebogen-Baustein Spanisch (2/2) 


### Unterrichtsqualität

- ☒ Allgemeiner Fragebogen zur Unterrichtsqualität Sekundarstufe (3/14) 

Eine Vorschau der im Fragebogen enthaltenen Fragen finden Sie hier:

**Vorschau Fragebogen**

Strukturierte Klassenführung

- ☒ Monitoring (4 Items, mit Selbsteinschätzung) 

- Bausteine aus unterschiedlichen Modulen können kombiniert werden.



## Neue Befragung anlegen

1 Anrede

2 Klasse

3 Fragebogen

4 Fragen Benutzer

5 Design

6 Bestätigung

### Benutzerdefinierte Fragen

Neben den vorgegebenen SEP-Bausteinen können Sie im Folgenden auch selbst formulierte Fragen erstellen und in Ihrer Befragung nutzen. **Sie haben die Möglichkeit, die SEP-Antwortskalen mit fünf Alternativen zu nutzen oder offene Fragen zu stellen, die von den Befragten in Satzform beantwortet werden.** Es ist möglich, bis zu maximal 20 geschlossene und 3 offene Fragen zu stellen. Denken Sie daran, dass Sie bei den geschlossenen Fragen sich selbst ähnliche Fragen stellen wie den Befragten.

**ACHTUNG:** Die selbstformulierten Fragen werden nicht im Portal gespeichert. Wenn Sie diese Fragen erneut nutzen möchten, speichern Sie diese bitte separat, so dass Sie die Fragen zu einem späteren Zeitpunkt erneut einsetzen können.

Die maximale Länge für eigene Fragen beträgt 200 Zeichen.

Eigene Fragestellungen mit Single-Choice-Antworten



Eigene Fragestellungen mit Freitext-Antworten



Welter

Hier können eigene Fragen hinterlegt werden.

# Neue Befragung anlegen

1 Anrede

2 Klasse

3 Fragebogen

4 Fragen Benutzer

5 Design

6 Bestätigung

## Benutzerdefinierte Fragen

Neben den vorgegebenen SEP-Bausteinen können Sie im Folgenden auch selbst formulierte Fragen erstellen und in Ihrer Befragung nutzen. **Sie haben die Möglichkeit, die SEP-Antwortskalen mit fünf Alternativen zu nutzen oder offene Fragen zu stellen, die von den Befragten in Satzform beantwortet werden.** Es ist möglich, bis zu maximal 20 geschlossene und 3 offene Fragen zu stellen. Denken Sie daran, dass Sie bei den geschlossenen Fragen sich selbst ähnliche Fragen stellen wie den Befragten.

**ACHTUNG:** Die selbstformulierten Fragen werden nicht im Portal gespeichert. Wenn Sie diese Fragen erneut nutzen möchten, speichern Sie diese bitte separat, so dass Sie die Fragen zu einem späteren Zeitpunkt erneut einsetzen können.

Die maximale Länge für eigene Fragen beträgt 200 Zeichen.

Eigene Fragestellungen mit Single-Choice-Antworten



Eigene Fragestellungen mit Freitext-Antworten



Weiter

Der Fragebogen kann mit selbst formulierten Fragen ergänzt werden.

1 Anrede

2 Klasse

3 Fragebogen

4 Fragen Benutzer

5 Design

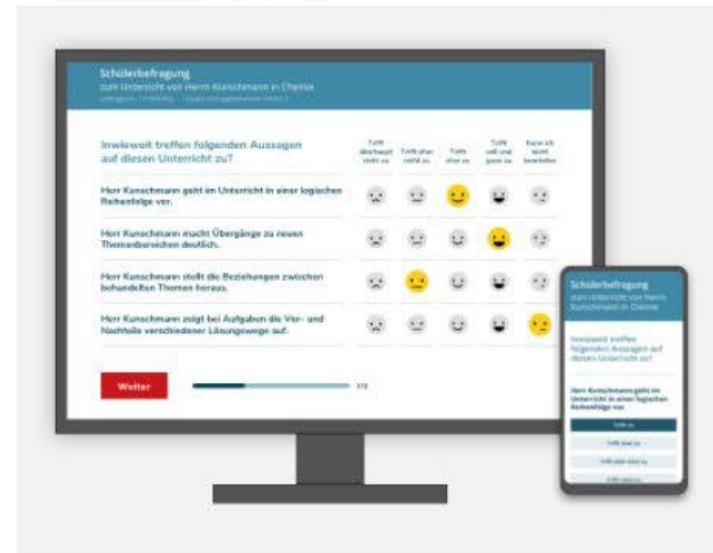
6 Bestätigung

## Designauswahl

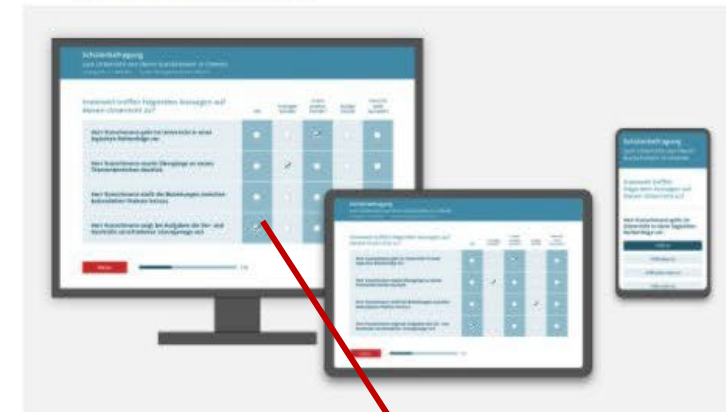
Das Design für die Umfrage wurde bereits ausgewählt.  
Sie können unter Designauswahl ein anderes Design für Ihre Umfrage auswählen.

### Designauswahl

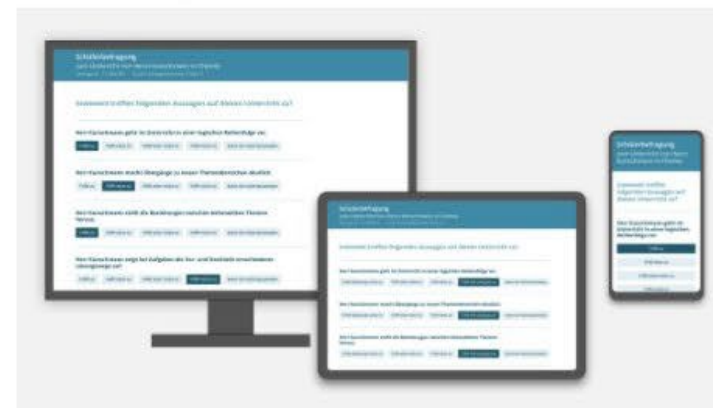
☐ Empfohlen für Klasse 3-6



☒ Standard Matrixdesign



☐ Button Design



- Es wird empfohlen, das Standard Matrixdesign zu verwenden.

# Neue Befragung anlegen

- Überprüfen Sie die Befragung in der Vorschau. Nachdem die Befragung veröffentlicht wurde, kann sie nicht mehr verändert werden.

1 Anrede

2 Klasse

3 Fragebogen

4 Fragen Benutzer

5 Design


6 Bestätigung


## Ihre Befragung ist fast fertig!

Noch können Sie die Anzahl der Umfrageteilnehmenden anpassen oder andere Details der Befragung ändern, wenn Sie Schritte zurückgehen.

Eine Vorschau des Online-Fragebogens mit den von Ihnen ausgewählten Bausteinen mit Ihren evtl. selbst formulierten Fragen liegt für Sie bereit.

Sobald Sie die Befragung veröffentlichen, sind keine Änderungen am Fragebogen mehr möglich.

 **Vorschau Befragung**

 **Befragung veröffentlichen**


## Details zur Befragung

Ihre Befragung für **Klasse (Lerngruppe) Testklasse (8. Jahrgang)** ist nun aktiviert.

Hier finden Sie die TAN-Liste für Ihre Schülerinnen und Schüler sowie eine TAN für Sie selbst, um dieselben Fragen wie Ihre Schülerinnen und Schüler zu beantworten. Bitte drucken Sie die TAN-Liste vor Durchführung der Befragung aus.

Die Lehrkraft-TAN ist für Sie selbst: **M82YDHE**

### Tanliste

**TAN-Liste herunterladen** 

Falls Sie die TAN-Liste nicht jetzt ausdrucken möchten, bleibt Sie bis zur Beendigung dieser Befragung unter der Rubrik **Laufende Befragungen** hinterlegt.

### Vorgehen

Die Befragung kann an allen PCs (Standrechner, Notebook, Tablet) und auch mit dem Smartphone beantwortet werden. Zum Einloggen in die Befragung geben Sie jeder Schülerin und jedem Schüler einen individuellen TAN-Streifen. Das Einloggen ist über den mehrstelligen Code (PC und Smartphone) oder mit dem aufgedruckten QR-Code möglich (Smartphone). Um sicherzustellen, dass alle Schülerinnen und Schüler der Klasse (Lerngruppe) die Befragung ausfüllen, empfiehlt sich die gemeinsame Beantwortung (z.B. im Computerraum).

- Mit dieser TAN nehmen Sie selbst an der Befragung teil und geben Ihre Selbsteinschätzung ab (nur bei Auswahl von Bausteinen mit Selbsteinschätzung).

- Die TAN-Liste für die Schülerinnen und Schüler (Einzel- oder Gruppen-TAN) steht im PDF-Format zum Download zur Verfügung.

- Wenn Sie sich für den E-Mail-Versand entschieden haben, bekommen alle Teilnehmenden automatisch Ihren Zugangslink zugeschickt.

**IBBW** | BefragungsPortal für Lehrkräfte  
Baden-Württemberg

Diese TAN berechtigt zur Teilnahme an einer Online-Befragung. Bitte öffne folgende Webadresse im Browser.

befragung-bw.de



Umfrage-Nr.: 21-TESMPHB  
Anzahl Umfrageteilnehmer (TANs): 5  
TAN: JQYB35K

Befragung zum Unterricht in Deutsch bei deiner Lehrerin (10. Jahrgang).

**IBBW** | BefragungsPortal für Lehrkräfte  
Baden-Württemberg

Diese TAN berechtigt zur Teilnahme an einer Online-Befragung. Bitte öffne folgende Webadresse im Browser.

befragung-bw.de



Umfrage-Nr.: 21-TESMPHB  
Anzahl Umfrageteilnehmer (TANs): 5  
TAN: FUWQRTX

Befragung zum Unterricht in Deutsch bei deiner Lehrerin (10. Jahrgang).

**IBBW** | BefragungsPortal für Lehrkräfte  
Baden-Württemberg

Diese TAN berechtigt zur Teilnahme an einer Online-Befragung. Bitte öffne folgende Webadresse im Browser.

befragung-bw.de



Umfrage-Nr.: 21-TESMPHB  
Anzahl Umfrageteilnehmer (TANs): 5  
TAN: GCQ9VWA

Befragung zum Unterricht in Deutsch bei deiner Lehrerin (10. Jahrgang).

**IBBW** | BefragungsPortal für Lehrkräfte  
Baden-Württemberg

Diese TAN berechtigt zur Teilnahme an einer Online-Befragung. Bitte öffne folgende Webadresse im Browser.

befragung-bw.de



Umfrage-Nr.: 21-TESMPHB  
Anzahl Umfrageteilnehmer (TANs): 5  
TAN: AB34XM9

Befragung zum Unterricht in Deutsch bei deiner Lehrerin (10. Jahrgang).

**IBBW** | BefragungsPortal für Lehrkräfte  
Baden-Württemberg

Diese TAN berechtigt zur Teilnahme an einer Online-Befragung. Bitte öffne folgende Webadresse im Browser.

befragung-bw.de



Umfrage-Nr.: 21-TESMPHB  
Anzahl Umfrageteilnehmer (TANs): 5  
TAN: NRHW92Z

Befragung zum Unterricht in Deutsch bei deiner Lehrerin (10. Jahrgang).

Die TAN-Kärtchen können  
ausgedruckt und an die  
TeilnehmerInnen verteilt werden.

**IBBW** | Feedback-Tool  
Baden-Württemberg

Diese TAN berechtigt zur Teilnahme an einer Online-Befragung. Bitte öffnen Sie folgende Webadresse im Browser oder nehmen Sie direkt an der Befragung mithilfe des QR-Codes teil.

feedback.befragung-bw.de

Gruppentan:  
**ZH2BJA9E**



Die Gruppen-TAN kann im  
Raum ausgehängt und von allen  
Teilnehmenden genutzt werden.



## Laufende Befragungen


Hier können Sie die TAN-Liste ausdrucken, eine laufende Befragung beenden und auswerten lassen.

### ACHTUNG


- Eine Auswertung kann erst erstellt werden, wenn Sie und mindestens 5 Teilnehmende den Fragebogen vollständig ausgefüllt haben.
- **Beenden:** Sobald Sie die Befragung beendet haben, verlieren die TANs ihre Gültigkeit. Die Befragung kann nicht wieder aktiviert werden.
- **Löschen:** Wird eine Befragung gelöscht, so werden alle zu der Umfrage gehörenden Informationen vernichtet und können nicht wiederhergestellt werden.


Sie haben folgende laufende Befragungen

### Unterrichtsqualität - Schülerbefragungen

 **Testklasse**

Erstellt am: 22.11.2023

8. Klasse T 0/5 E 0/1  0 / 6

Befragung ausfüllen 

[→ Details](#) [Vorschau](#) [Tan-Download](#) [Duplizieren](#) [Teilen](#) [Befragung löschen](#)

• Unter „Laufende Befragungen“ können Sie sehen, wie viele Teilnehmende die Befragung abgeschlossen haben.

• Wenn mindestens 5 Teilnehmende die Befragung abgeschlossen haben, kann die Befragung beendet werden.

• Ein eigener Fragebogen kann dupliziert werden um selbst, mit dem gleichen Fragebogen, eine neue Befragung anzulegen. Über die Schaltfläche „Teilen“ kann ein Fragebogen anderen Nutzern geteilt werden.